

Как VK мессенджер преобразует цифровое пространство ДОУ?

*Постовалова Светлана Анатольевна,
старший воспитатель
МДОУ «ЦРР – д/с №137» г. Магнитогорска*



Федеральный проект цифровой образовательной среды «ПиктоМир»

1



2

- ✓ основы алгоритмизации и программирования;
- ✓ предметная техносреда;
- ✓ интеллектуальное развитие детей.

*Инновационная площадка
ФГУ ФНЦ НИИСИ РАН*



3



ТЕМА 1.1: «РОБОТЫ БЫВАЮТ РАЗНЫЕ»

Задание в тетради

Соедини робота и его действие

The worksheet contains the following elements:

- Top left: A green robot holding a vacuum cleaner.
- Top right: A brown dog.
- Middle left: A robot with a vacuum cleaner.
- Middle right: A robot with a vacuum cleaner.
- Bottom left: A robot with a vacuum cleaner.
- Bottom right: A robot with a vacuum cleaner.
- Center: Laundry hanging on a line.
- Bottom center: A robot ironing.
- Bottom right: A potted plant with yellow flowers.
- Bottom right: A sink with dishes.
- Bottom left: A robot watering a plant.

Соедини робота и его действие

The worksheet contains the following elements:

- Top left: A green robot holding a vacuum cleaner.
- Top right: A brown dog.
- Middle left: A robot with a vacuum cleaner.
- Middle right: A robot with a vacuum cleaner.
- Bottom left: A robot with a vacuum cleaner.
- Bottom right: A robot with a vacuum cleaner.
- Center: Laundry hanging on a line.
- Bottom center: A robot ironing.
- Bottom right: A potted plant with yellow flowers.
- Bottom right: A sink with dishes.
- Bottom left: A robot watering a plant.

Connections shown:

- Green robot to dog.
- Robot with vacuum cleaner to laundry.
- Robot ironing to potted plant.
- Robot watering plant to sink.



Платформа «Сферум»

The screenshot displays the Sferum platform interface. At the top, there is a browser address bar with the URL `.ru/?p=school.articles&schoolId=207402845`. The main header includes the Sferum logo, the word "Статьи" (Articles), and a user profile for "Светлана Постовалова" (Svetlana Postovalova), Administrator.

The left sidebar contains a navigation menu with the following items:

- Главная (Home)
- МДОУ "ЦРР - д/с №137" г. ... (Selected)
- МУ ДПО «ЦПКИМР» г. Маг...
- Мастерская Сферума
- Сообщения (Messages)
- Мои документы (My documents)
- Профиль (Profile)
- Настройки (Settings)

At the bottom of the sidebar, there are links for "Конфиденциальность" (Privacy), "Условия" (Terms), and "Помощь" (Help).


The main content area features a "Новый звонок в один клик" (New call in one click) section with a "Начать звонок" (Start call) button. Below this is a search bar labeled "Поиск" (Search). A list of articles is displayed:

- Давайте знакомиться: Двигун и Тягун**
39 просмотров 18 марта 2022 в 15:38
- Я — робот Вертун**
48 просмотров 17 января 2022 в 19:35
- Разрешите представиться — робот Ползун**
62 просмотра 25 ноября 2021 в 21:44
- Цифровая образовательная среда «ПиктоМи**
75 просмотров 11 октября 2021 в 21:44

The right-hand navigation menu includes the following items:

- Главная (Home)
- Документы школы (School documents)
- Видео школы (School videos)
- Статьи (Articles) (Selected)
- Участники (Participants)
- Классы (Classes)
- Публичные чаты (Public chats)
- Информация (Information)
- Обращения в организацию (Appeals to the organization)
- Руководители (Managers)

Онлайн-игра «Технарёнок» среди детских садов кустового объединения Правобережного района города Магнитогорска 30.01.2024



Сферум — теперь
в VK Мессенджере



Этапы проведения онлайн-игры «Технарёнок»



Подготовительный
этап

01



Проведение
игры

02



Подведение
итогов

03



Гульсум Шарифьяновна Минсадыкова



09:18

Инна Сергеевна Черемных



09:19



30 января

09:25

Анастасия Владимировна Коршина



09:26


Приветствуем всех участников онлайн-игры "Технарёнок"! Желаем творческих успехов!

09:31

1 Задание

Приветствуем всех участников онлайн-игры "Технарёнок"! Желаем творческих успехов!

09:31 ✓



ЗАДАНИЕ №1

Разгадайте ребус. Ответ запишите в пустые клетки.
Соберите ответ из частей танграма, используя все 7 деталей.

Сфотографируйте получившуюся модель на бланке с ответом.


09:31 ✓

Гульфия Ишкильдеевна Ямильхина



09:37

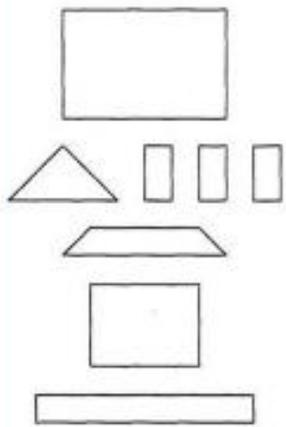
Анастасия Владимировна Коршина



09:39

2 Задание

Молодцы! Все справились. Следующее задание 09:41 ✓



ЗАДАНИЕ №2

Найдите башню, состоящую из этих геометрических фигур, и раскрасьте ее в цвета флага России. Башню, расположенную выше, чем та, которую вы раскрасили, постройте из любого образовательного конструктора. Сфотографируйте бланк, отправьте в группу.

09:41 ✓


Светлана Анатольевна Постовалова



Оксана Дмитриевна Елисеева



Екатерина Николаевна Тарасенко



3 Задание

Молодцы! Идем дальше! 09:51 ✓

ЗАДАНИЕ №3

Разместите на игровом поле из 16 клеток кирпичики согласно образцу. Оставшиеся кирпичики разложите так, чтобы в каждом столбике, строке и блоке 2x2 каждый цвет встречался только 1 раз. Сфотографируйте и выложите фото в группу.

09:51 ✓

4 Задание

Светлана Анатольевна Поставалова

Все справились! Молодцы! Приступаем к 4 заданию! Время на выполнения задания 10 минут.

10:00

ДЕ 

~~5~~

ЗАДАНИЕ №4

Возьмите три детали любого конструктора. Расположите их на старте и в пустую клеточку запишите их количество. Следуя по схеме, выполните арифметические действия. Запишите полученное число деталей в клетке «Финиш». Из итогового количества деталей соберите отгадку на ребус. Запишите отгадку на ребус в пустых клетках. Сфотографируйте бланк задания с моделью, собранной из конструктора (подпишите ее имя).

10:00 ✓

Старт 7 деталей

+2 детали

+3 детали

-1 детали

-2 детали

+1 детали

-3 детали

+5 деталей

Финиш 12 деталей

СЛОВА: Д Е В Е Т О

ЧИСЛО: 4 2 8 6 0

Старт 7 деталей

+2 детали

+3 детали

-1 детали

-2 детали

+1 детали

-3 детали

+5 деталей

Финиш 12 деталей

СЛОВА: Д Е В Е Т О

ЧИСЛО: 4 2 8 6 0

09:53

Как VK мессенджер преобразует цифровое пространство ДОУ?

*Постовалова Светлана Анатольевна,
старший воспитатель
МДОУ «ЦРР – д/с №137» г. Магнитогорска*

